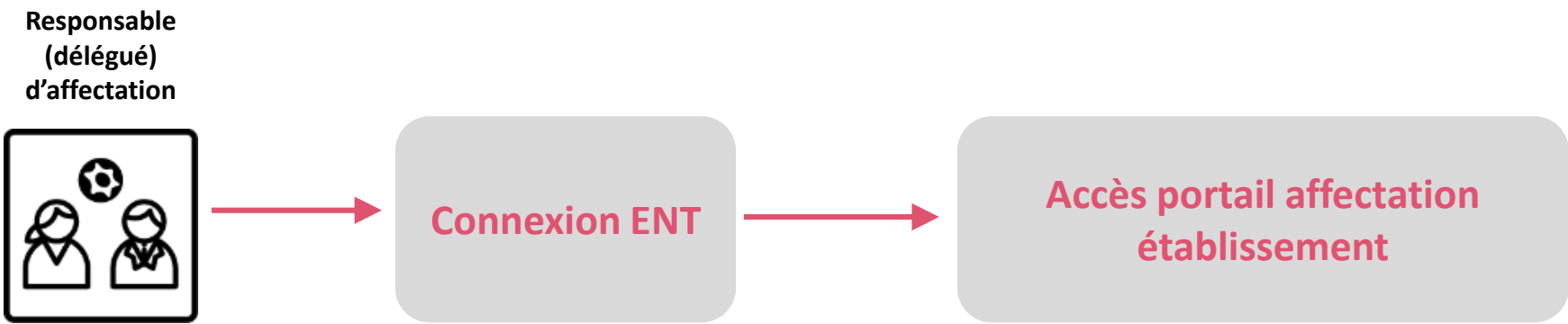


# Découvrir l'outil d'affectation des ressources numériques pour l'école

# Modalités d'accès à l'outil d'affectation des exemplaires numériques



GAR

LE GESTIONNAIRE  
D'ACCÈS  
AUX RESSOURCES  
NUMÉRIQUES

GESTION DES EXEMPLAIRES NUMÉRIQUES

DPOM LUCIEN G  
Aide

Bienvenue sur le module de gestion des exemplaires du Gestionnaire d'accès aux ressources (GAR).  
Choisissez votre mode d'entrée pour l'attribution des exemplaires dans l'établissement.

0460008J-ET5 : CLC-EMILE VAYSSE-ac-TOULOUSE

Entrer par ressource

Entrer par population

# Accueil portail d'affectation des exemplaires numériques



LE GESTIONNAIRE  
D'ACCÈS  
AUX RESSOURCES  
NUMÉRIQUES

## GESTION DES EXEMPLAIRES NUMÉRIQUES

1

DPOM LUCIEN G  
Aide

Bienvenue sur le module de gestion des exemplaires du Gestionnaire d'accès aux ressources (GAR).  
Choisissez votre mode d'entrée pour l'attribution des exemplaires dans l'établissement

2

0460008J-ET5 : CLG-EMILE VAYSSE-ac-  
TOULOUSE

Entrer par ressource

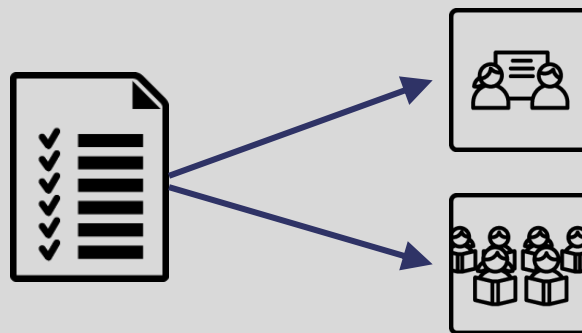
Entrer par population

3

# Accueil portail d'affectation des exemplaires numériques

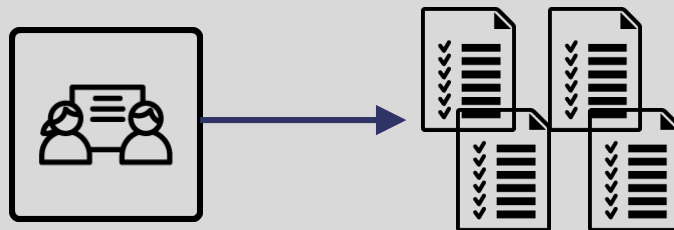
## LES DEUX MODES D'ENTRÉE

### RESSOURCE



Une ressource pour plusieurs populations

### POPULATION



Plusieurs ressources pour une population

## INTÉRÊT ?

- Offre une vue globale de tous les abonnements disponibles pour l'établissement

LE GESTIONNAIRE  
D'ACCÈS  
AUX RESSOURCES  
NUMÉRIQUES

GESTION DES EXEMPLAIRES NUMÉRIQUES  
0460008J-ET5 - CLG-EMILE VAYSSE-ac-TOULOUSE

DPOM LUCIEN

A

Accueil > Choix de la ressource

☐ Commence par

Rechercher

0 Filtre(s) actifs

Votre sélection affiche : 13 résultat(s)

Sélectionnés Disponibles Restants Suggérés Attribués Total

R01\_MULTI\_TOUT - Manuel numérique élève (100% numérique) - Multisupports (tablettes + PC/Mac)

Woridline

0

∞

∞

0

345

∞

R02\_DOCU\_TOUT

Alos

0

∞

∞

0

305

∞

Nouvel  
abonnement

R03\_ELEVE\_TOUT

Woridline

5

∞

∞

24

0

∞

R04\_ABO\_EXP

Woridline

0

13

13

0

50

63

Nouvel  
abonnement

R05\_ELEVE\_STDS

Woridline

17

∞

∞

17

0

∞

R06\_ENSEI\_TOUT

Woridline

46

∞

∞

177

22

∞

Nouvel  
abonnement

R07\_DOCU\_STDS

Woridline

9

13

4

0

0

13

# Attribuer des exemplaires numériques en mode ressource

TROUVER FACILEMENT UNE RESSOURCE NUMÉRIQUE GRÂCE AUX FILTRES

Accueil > Choix de la ressource

☐ Commence par

**Public cible :**  
☐ Élève  
☐ Enseignant  
☐ Documentaliste

**Type d'abonnement :**  
☐ Etablissement  
☐ Individuel

**Type de présentation :**  
☐ Manuels numériques  
☐ Ressources d'enseignement multimédias  
☐ Ressources d'entraînement et d'accompagnement scolaire  
☐ Ressources de production

**Modules élémentaires de formation :**  
☐ 3e  
☐ 4e  
☐ 5e  
☐ 6e  
☐ cycle 3 (2016)  
☐ cycle 4 (2016)

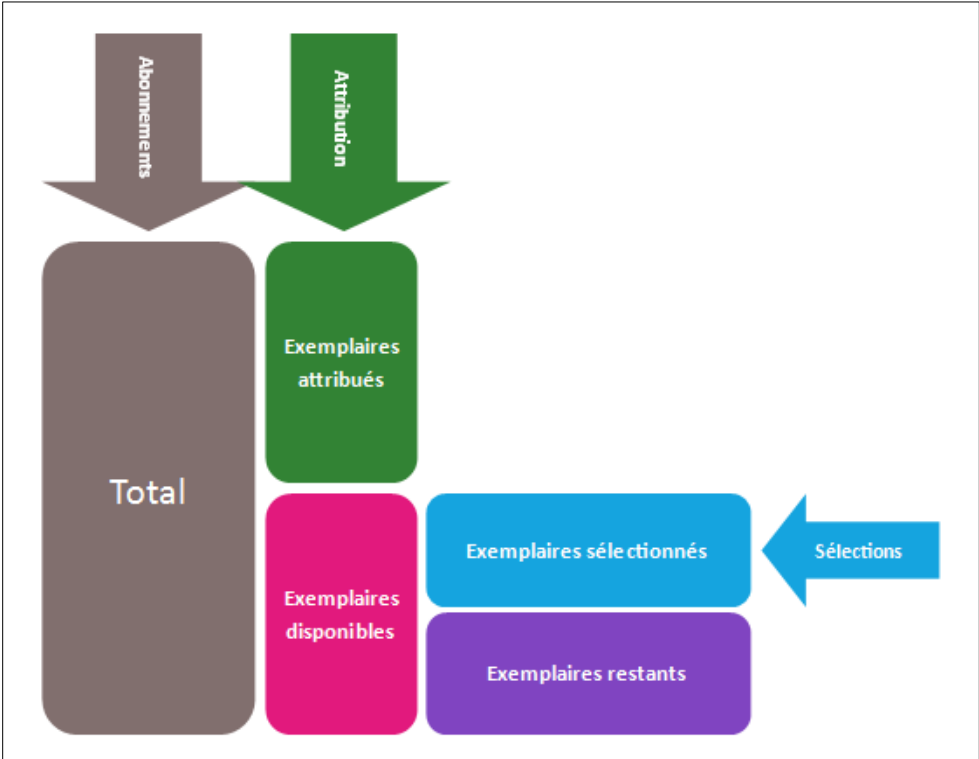
**Matières :**  
☐ ARTS PLASTIQUES  
☐ EDUCATION PHYSIQUE ET SPORTIVE  
☐ FRANCAIS  
☐ GEOGRAPHIE  
☐ HISTOIRE

**Autres filtres :**  
☐ Points d'attention  
☐ Nouvel abonnement  
☐ Suggestion

# Attribuer des exemplaires numériques en mode ressource

UN COMPTEUR DÉDIÉ POUR CHAQUE RESSOURCE NUMÉRIQUE

Sélectionnés	Disponibles	Restants	Suggérés	Attribués	Total
6	15	9	0	5	20



# Attribuer des exemplaires numériques en mode ressource

## DÉTAIL D'UNE RESSOURCE NUMÉRIQUE

- Accès au détail de la ressource numérique
  - Description, nom de l'éditeur, etc.
- Sélection de la population concernée par la ressource
  - Élèves, enseignants, enseignants documentalistes



# Attribuer des exemplaires numériques en mode ressource

## DÉTAIL D'UNE RESSOURCE NUMÉRIQUE

- Compteur récapitulatif de la sélection en cours
  - Deux actions possibles
    - l'attribution des exemplaires numériques après sélection
    - l'annulation des sélections



R08_DOCU_SUPP	
Récapitulatif de votre sélection en cours	
Sélectionnés	7
Disponibles	18
Restants	11
Suggérés	0
Attribués	0
Total	18

# Attribuer des exemplaires numériques en mode population

INTÉRÊT ?

- Offre une meilleure visibilité des ressources numériques disponibles pour une population donnée

LE GESTIONNAIRE D'ACCÈS AUX RESSOURCES NUMÉRIQUES

GAR

GESTION DES EXEMPLAIRES NUMÉRIQUES

0460008J-ET5 - CLG-EMILE VAYSSE-ac-TOULOUSE

DPOM LUCIEN G

Aide

Accueil > Catégorie de population > Choix de la population > Détail de la population > Sélection des ressources

3EME A

Commence par

Rechercher

0 Filtre(s) actif(s)

Récapitulatif de votre sélection en cours

Ressources

7

Attribuées

2

Sélectionnées

0

Non sélectionnées

5

Attribuer les exemplaires numériques selon la sélection

Annuler les sélections

Votre sélection affiche : 7 résultat(s)

Tout sélectionner

	Sélectionnés	Disponibles	Restants	Suggérés	Attribués	Total	
<div><div>R04_ABO_EXP</div><div>Worldline</div></div>	0	0	0	0	50	50	Attribué
<div><div>R06_ENSEI_TOUT</div><div>Worldline</div></div>	46	0	0	177	22	0	Attribué
<div><div>Nouvel abonnement</div><div>R07_DOCU_STDS</div><div>Worldline</div></div>	4	5	1	0	0	5	
<div><div>Nouvel abonnement</div><div>R08_DOCU_SUPP</div><div>Worldline</div></div>	0	18	18	0	0	18	
<div><div>Nouvel abonnement</div><div>R09_ELEVE_SUPP</div><div>Worldline</div></div>	0	12	12	0	0	12	

RENATER  
CONNECTEUR DE SAVOIRS

Liberté • Égalité • Fraternité

REPUBLIQUE FRANÇAISE

MINISTÈRE  
DE L'ÉDUCATION  
NATIONALE

# Attribuer des exemplaires numériques en mode population

## SÉLECTION D'UNE POPULATION

Établissement

Élèves et groupes

Enseignants dont documentalistes et groupes

Retour

# Attribuer des exemplaires numériques en mode population

DÉTAIL DES POPULATIONS

Établissement

ÉLÈVES

ENSEIGNANTS

ENSEIGNANTS DOC

Élèves et groupes

DIVISIONS

GROUPE D'ÉLÈVES

TOUS LES ÉLÈVES

Enseignants et groupes

GROUPE ENSEIGNANTS

TOUS LES ENSEIGNANTS

UNIQUEMENT  
ENSEIGNANTS DOC

# Attribuer des exemplaires numériques en mode population

## DÉTAIL DES RESSOURCES NUMÉRIQUES POUR UNE POPULATION

Vue récapitulative  
« Gestion des sélections  
et attributions »

Tous les élèves

Récapitulatif de votre sélection en cours

Ressources	2
Attribuées	2
Sélectionnées	0
Non sélectionnées	0

Attribuer les exemplaires numériques selon la sélection

Votre sélection affiche : 2 résultat(s) Tout sélectionner Sélectionner les suggestions

	Sélectionnés	Disponibles	Restants	Suggérés	Attribués	Total	
  R01_MULTI_TOUT - Manuel n... Worldline	0	∞	∞	0	0	∞	Attribué ✓
 R02_DOCU_TOUT Atos	0	∞	∞	0	305	∞	Attribué ✓

Liste des ressources numériques disponibles pour la population avec le nombre d'exemplaires possible par ressource

# Cas particuliers

## EXEMPLAIRE NUMÉRIQUE ET ABONNEMENT ÉTABLISSEMENT

- Par défaut, le nombre d'**exemplaires numériques** accompagnant un **abonnement établissement** est **illimité**.
- L'attribution en masse est possible uniquement pour les trois grandes catégories (en fonction de la ressource et du public cible)
  - Élèves
  - Enseignants
  - Enseignants documentalistes

# Cas particuliers

## EXEMPLAIRE NUMÉRIQUE ET ABONNEMENT INDIVIDUEL

- Le nombre **d'exemplaires numériques** accompagnant un **abonnement individuel** peut être **limité** ou **illimité**.
- L'attribution est possible pour des individus ou des groupes, au sein des trois catégories de population de l'établissement (en fonction de la ressource et du public cible).

# Cas particuliers

## SUSPENDRE / RÉTABLIR L'ACCÈS D'UN EXEMPLAIRE NUMÉRIQUE

- Disponible en mode ressource ou population
- Si un accès est suspendu, l'abonnement n'est pas restituable



# Cas particulier

## ATTRIBUER UN EXEMPLAIRE NUMÉRIQUE EN COURS D'ANNÉE

- Cas où l'exemplaire numérique est en **abonnement établissement**
  - Aucune action du responsable affectation → attribution automatique
- Cas où l'exemplaire numérique est en **abonnement individuel**
  - Action requise du responsable affectation → attribution à effectuer
  - Utilisation du filtre avec l'option "Point d'attention"

# Gestion des familles de ressources

## VOUS AVEZ DIT FAMILLE ?

- Les **familles** permettent à l'éditeur de partager l'identification d'un accédant élève ou enseignant entre plusieurs ressources
- Exemples :
  - Plusieurs manuels d'une même collection, qui partagent le même "back office" (le plus fréquent)
  - Un système commun de gestion des "podcasts" pour plusieurs ressources langues vivantes
  - En gestation, des services sur plusieurs ressources, par exemple un moteur de recherche fédérée portant sur plusieurs banques de ressources pédagogiques

Les éditeurs travaillent sur des familles de grande taille, contenant tous les titres d'une collection (jusqu'à plusieurs centaines).

Pour le GAR l'unité de la "famille" est attachée aux données à caractère personnel demandées.

# Gestion des familles de ressources

Une famille... deux nouveaux attributs validés par le GAR

- Une “mère de famille”, est une ressource commune à tous les membres de la famille
- Un ensemble de ressources membres de la famille
  - La mère de famille est affichable ou non affichable à l’usager
  - La famille a une liste de membres
  - Pour chaque membre affichable, il y a une liste de ressources affichées
  - Deux nouveaux attributs “Famille” : **Identifiant complémentaire** (IDC), liste des ressources appelées (LRA)

# Gestion des familles de ressources

## Familles : quelles conséquences dans le GAR ?

- Les fournisseurs de ressources vont proposer à l'établissement **gratuitement** un abonnement à la "mère de famille" (back office commun).
- Lors du premier abonnement à une ressource d'une collection, il y aura aussi l'abonnement à la mère de famille
- **La mère de famille est une ressource au même titre que les autres**
  - Elle est décrite
  - Elle bénéficie d'un abonnement (**en général, abonnement illimité, souvent affectation établissement**)
  - Elle doit être affectée, et en premier lieu

# Gestion des familles de ressources

## Affecter une famille

- Repérer si il y a une ou des ressources mère de famille
- Affecter d'abord la mère de famille, avec une affectation large (tout l'établissement), surtout si elle n'est pas affichable
- Affecter ensuite les ressources de la famille aux seuls usagers bénéficiant d'un exemplaire
- Le lien se fait au moment de la connexion, la ressource fille appelant la mère de famille

# Schéma des ressources famille

